MAC-Adresse herausfinden bei Windows 7 (Vista)

Öffnen Sie das Startmenü	
Öffnen Sie den Menüpunkt „Ausführen“	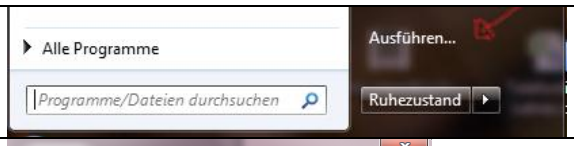
Geben Sie ein: `cmd` ↲	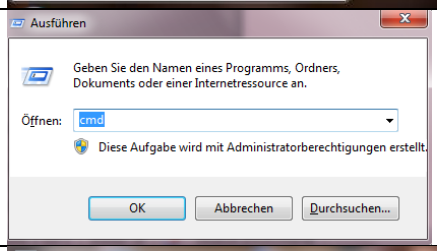
Geben Sie ein: `ipconfig /all` ↲ Suchen Sie den Abschnitt mit der Überschrift „`Drahtlos-LAN-Adapter Drahtlosnetzwerkverbindung:`“ Suchen Sie dort die Zeile „`Physikalische Adresse……:`“ Schreiben Sie die Folge ab, bestehend aus Ziffern und Buchstaben (A-F) durch Bindestriche getrennt Verwenden Sie aber besser den Doppelpunkt statt des Bindestrichs ☺	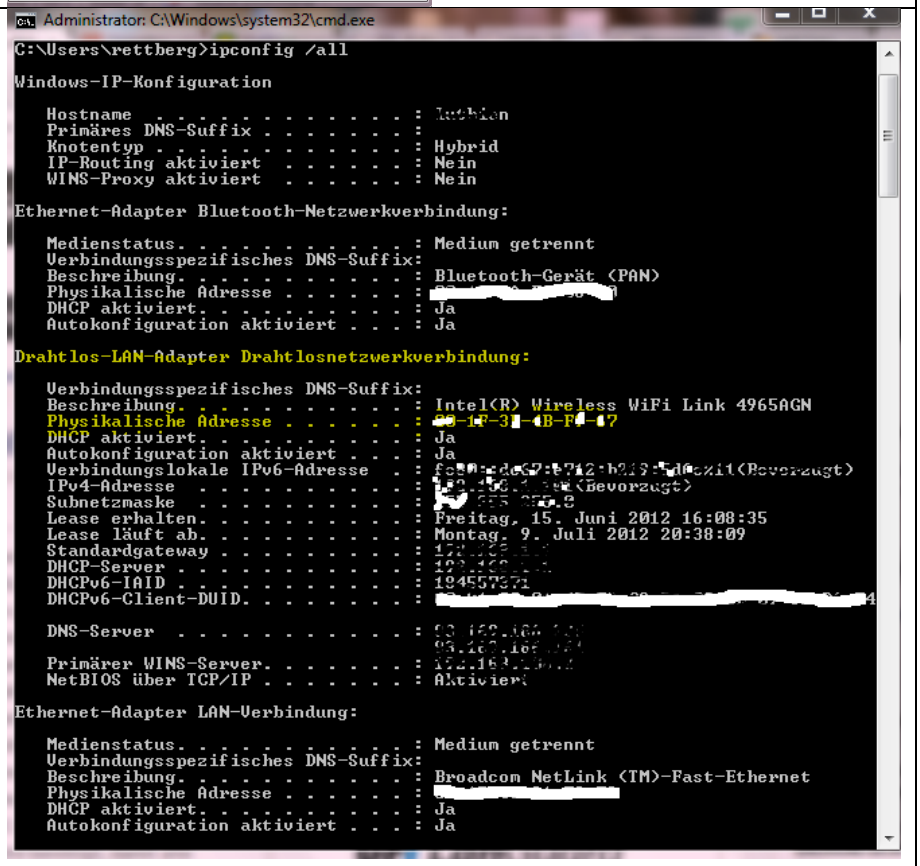
Schicken Sie die Zeichenkette (besser mit Doppelpunkten : statt Bindestrich -) zusammen mit Namen, Klasse/Kurs, und/oder Lehrernamen an Herrn Rettberg	